

神石高原町 保護者向けメール ◆ 登録・変更・削除方法 ◆

登録・変更 方法 (共通)

1

次の登録用アドレスに、件名・本文を入力せずにメールを送信します

e-school-jinseki@xpressmail.jp



QRコード対応の携帯電話をご利用の場合、上図からアドレスを読み取る事ができます

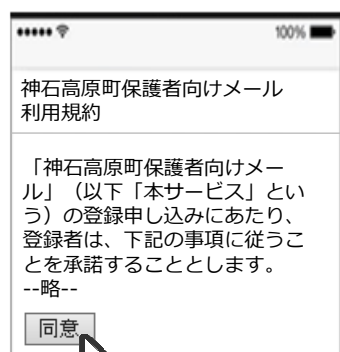
2

返信メールに記載されたアドレスへインターネット接続します



3

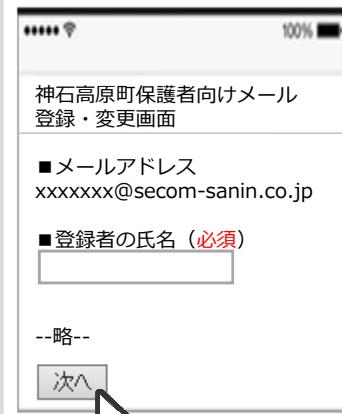
利用規約を確認し、「同意」をクリックします。



4

※裏面①に詳細説明があります

画面に従って登録を進めます。



5

入力内容を確認し「登録」をクリックすると完了です



解除方法

1

次の登録用アドレスに、件名・本文を入力せずにメールを送信します

e-school-jinseki-d@xpressmail.jp



QRコード対応の携帯電話をご利用の場合、上図からアドレスを読み取る事ができます

2

返信メールに記載されたアドレスへインターネット接続します



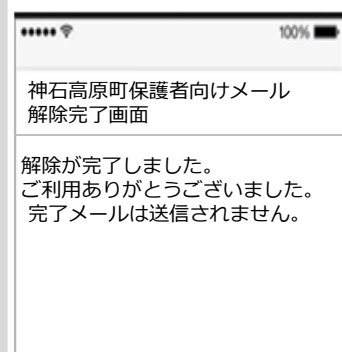
3

確認画面が表示されます。「解除」をクリックします。



4

完了画面が表示されます。



登録用アドレスにメールを送信しても返信がない場合は次の内容を確認してください

- ・登録用メールアドレスを確認する
- ・新着メールの問合せを実施する
- ・迷惑メール設定を確認する

⇒@xpressmail.jp からのドメイン許可
⇒URL付きメールの許可

神石高原町 保護者向けメール ◆ 登録時の流れ ◆

【保護者の方】

1

保護者のお名前を入力し、
受信希望情報にチェックします

神石高原町保護者向けメール
登録・変更画面

■メールアドレス
xxxxx@secom-sanin.co.jp

■登録者の氏名 (必須)

神石高原町メール配信サービスからの
情報を受信希望される方は欲しい
情報にチェックを入れてください。

■配信希望情報
☐ 防災・気象情報 (説明)
☐ 防犯情報
☐ 子育て情報
☐ 観光・イベント情報・町からのお知らせ
☐ 行方不明者情報

次へ

2

該当の保育所・幼稚園・託児所、
小学校、中学校、学童保育
にチェックします

神石高原町保護者向けメール
登録・変更画面

■学校種別
●保育所・幼稚園・託児所
☐ いずみ保育所
☐ こばたけ保育所
☐ くるみ保育所
☐ 油木保育所
☐ とよまつ保育所
☐ どんぐり幼稚園
☐ 託児所たんぽぽ

●小学校
☐ 三和小学校
☐ 来見小学校
☐ 神石小学校
☐ 油木小学校
☐ 豊松小学校

●中学校
☐ 三和中学校
☐ 神石高原中学校

●学童保育
☐ やまびこクラブ三和館
☐ やまびこクラブ神石館
☐ やまびこクラブ豊松館
☐ やまびこクラブ油木館
☐ やまびこクラブ来見館

次へ

3

保育所・幼稚園・託児所・学童保育のみ選択時

小学校・中学校選択時

画面②で選択した小学校・中学校の画面を表示します。

小学生のお子様の氏名を入力
し、学年にチェックします。

神石高原町保護者向けメール
登録・変更画面

〇〇小学校

■学年
該当する学年にチェックを入れて
ください。
☐ 1年
☐ 2年
☐ 3年
☐ 4年
☐ 5年
☐ 6年

次へ

中学生のお子様の氏名を入力
し、学年にチェックします。

神石高原町保護者向けメール
登録・変更画面

〇〇中学校

■学年
該当する学年にチェックを入れて
ください。
☐ 1年
☐ 2年
☐ 3年

次へ

4

入力した内容を確認します

神石高原町保護者向けメール
登録確認画面

次の内容で登録します。

■メールアドレス
xxxxx@secom-sanin.co.jp

■登録者の氏名
神石太郎

■くるみ保育所

■三和小学校
1年

■やまびこクラブ神石館

以上の内容でよろしければ、
「登録」ボタンを押してくだ
さい。
登録内容に誤りがあれば、
「戻る」ボタンを押してくだ
さい。

登録

5

登録完了です



e-school-jinseki@xpressmail.jp

このメールアドレスから送られてきますので、迷惑メールの
設定を行ってください。

迷惑メールの設定方法は携帯電話会社や機種によって異なる場
合がありますので、携帯電話会社にお問い合わせください。

神石高原町 保護者向けメール ◆ 登録時の流れ ◆

【学校関係者の方】

1

先生のお名前を入力し
受信希望情報にチェックします

神石高原町保護者向けメール
登録・変更画面

■メールアドレス
xxxxx@secom-sanin.co.jp

■登録者の氏名 (必須)

神石高原町メール配信サービスからの
情報を受信希望される方は欲しい
情報にチェックを入れてください。

■配信希望情報
☐防災・気象情報 (説明)
☐防犯情報
☐子育て情報
☐観光・イベント情報・町からのお知らせ
☐行方不明者情報

次へ

2

該当の保育所・幼稚園・託児
所、小学校、中学校、学童保
育にチェックします

神石高原町保護者向けメール
登録・変更画面

■学校種別
●保育所・幼稚園・託児所
☐いずみ保育所
☐こばたけ保育所
☐くるみ保育所
☐油木保育所
☐とよまつ保育所
☐どんぐり幼稚園
☐託児所たんぽぽ

●小学校
☐三和小学校
☐来見小学校
☐神石小学校
☐油木小学校
☐豊松小学校

●中学校
☐三和中学校
☐神石高原中学校

●学童保育
☐やまびこクラブ三和館
☐やまびこクラブ神石館
☐やまびこクラブ豊松館
☐やまびこクラブ油木館
☐やまびこクラブ来見館

次へ

3

保育所・幼稚園・託児所・学童保育のみ選択時

小学校・中学校選択時

画面②で選択した小学校・中学校の画面を表示します。

小学生のお子様の氏名を入力
し、学年にチェックします。

神石高原町保護者向けメール
登録・変更画面

〇〇小学校

■学年
該当する学年にチェックを入れて
ください。
☐1年
☐2年
☐3年
☐4年
☐5年
☐6年

次へ

中学生のお子様の氏名を入力
し、学年にチェックします。

神石高原町保護者向けメール
登録・変更画面

〇〇中学校

■学年
該当する学年にチェックを入れて
ください。
☐1年
☐2年
☐3年

次へ

4

入力した内容を確認します

神石高原町保護者向けメール
登録確認画面

次の内容で登録します。

■メールアドレス
xxxxx@secom-sanin.co.jp

■登録者の氏名
神石太郎

■くるみ保育所

■三和小学校
1年

■やまびこクラブ神石館

以上の内容でよろしければ、
「登録」ボタンを押してください。
登録内容に誤りがあれば、
「戻る」ボタンを押してくだ
さい。

登録

5

登録完了です



e-school-jinseki@xpressmail.jp

このメールアドレスから送られてきますので、迷惑メールの
設定を行ってください。

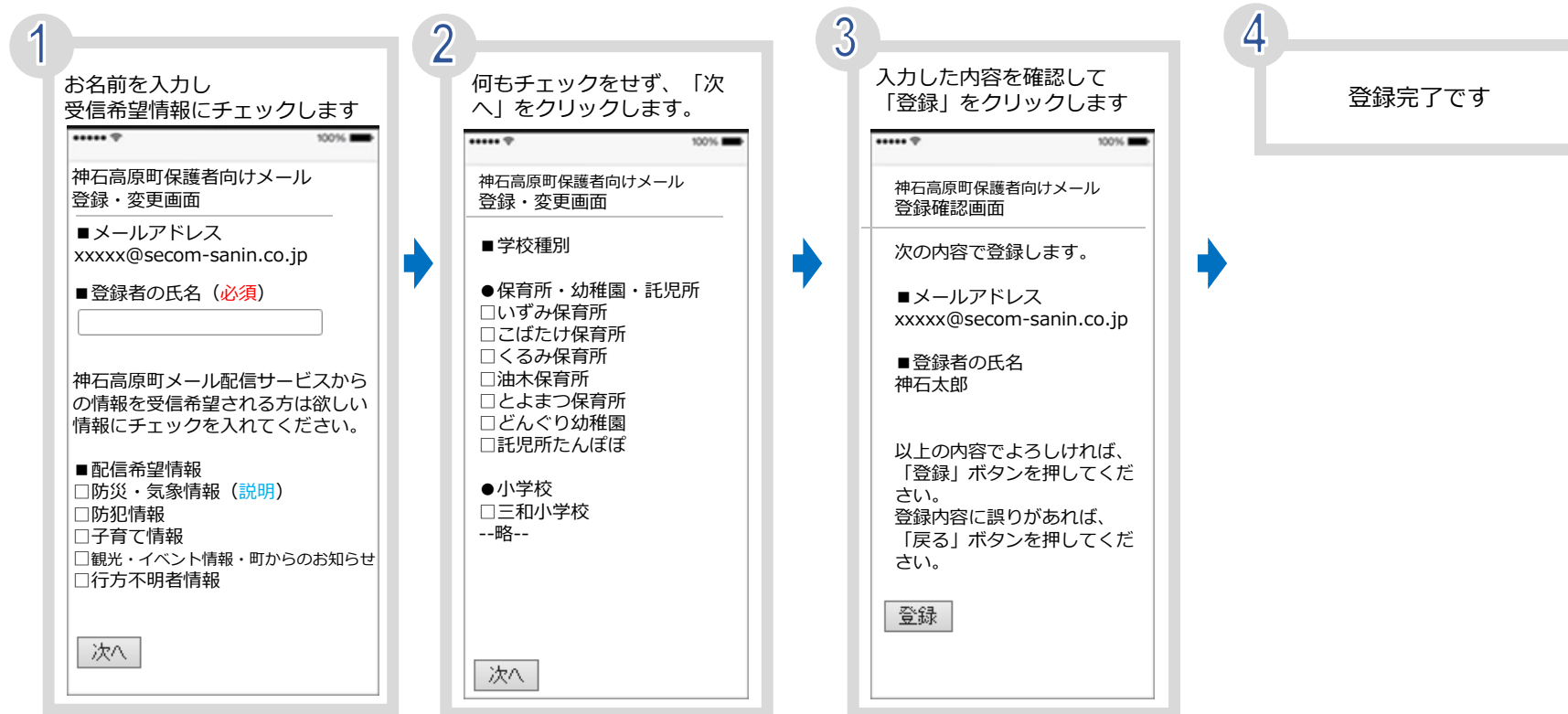
迷惑メールの設定方法は携帯電話会社や機種によって異なる場
合がありますので、携帯電話会社にお問い合わせください。

例：

- ・担任の先生は当該学年をチェック
- ・校長、教頭先生は全学年をチェック

神石高原町 保護者向けメール ◆ 登録時の流れ ◆

【関係機関の方】



e-school-jinseki@xpressmail.jp

このメールアドレスから送られてきますので、迷惑メールの
設定を行ってください。

迷惑メールの設定方法は携帯電話会社や機種によって異なる場
合がありますので、携帯電話会社にお問い合わせください。